

รายงานสถานการณ์วิสาหกิจขนาดกลางและขนาดย่อม ประจำเดือน ตุลาคม 2553

บทสรุปผู้บริหาร

ภาวะเศรษฐกิจวิสาหกิจขนาดกลางและขนาดย่อม ด้านธุรกิจภาคการค้าและบริการ โดยดัชนีความเชื่อมั่นภาคการค้าและบริการ เดือนกันยายน 2553 พบว่า มีค่าดัชนี 49.3 ปรับตัวลดลงจาก 49.7 ในเดือนก่อน โดยองค์ประกอบปรับตัวลดลงได้แก่ ด้านกำไร ต้นทุน การจ้างงานและยอดจำหน่ายเป็นหลัก เนื่องจากเป็นช่วงฤดูฝนยอดจำหน่ายของผู้ประกอบการจะปรับตัวลดลงเป็นปกติ อีกทั้งผู้ประกอบการยังคงมีความกังวลต่อสถานการณ์ทางการเมืองอยู่บ้างในระยษนี้แม้สถานการณ์จะคลี่คลายไปมากแล้วเมื่อเทียบกับช่วงที่ผ่านมา

เมื่อเปรียบเทียบดัชนีความเชื่อมั่น 4 ภาคธุรกิจ ระหว่าง ดัชนีความเชื่อมั่นผู้ประกอบการภาคการค้าและบริการ (TSSI) ดัชนีความเชื่อมั่นภาคอุตสาหกรรม (TISI) ดัชนีความเชื่อมั่นทางธุรกิจ (BSI) และดัชนีความเชื่อมั่นผู้บริโภค (CCI) พบว่า ค่าดัชนีความเชื่อมั่นในภาพรวมของดัชนี TSSI TISI ปรับตัวลดลง ส่วนดัชนี CCI BSI ปรับตัวเพิ่มขึ้น เนื่องจากความกังวลเกี่ยวกับค่าครองชีพที่ปรับตัวสูงขึ้นไม่สอดคล้องกับรายได้ที่ได้รับในปัจจุบัน ระดับราคาน้ำมันขายปลีกปรับเพิ่มสูงขึ้น สถานการณ์น้ำท่วมในหลายพื้นที่ของภาคใต้ สถานการณ์ความไม่สงบในแถบประเทศแอฟริกาและตะวันออกกลางส่งผลต่อระดับราคาน้ำมันในตลาดโลกให้ปรับตัวสูงขึ้นอย่างต่อเนื่อง

ส่วนภาคอุตสาหกรรม ดัชนีผลผลิตอุตสาหกรรมมีค่าดัชนี (มูลค่าเพิ่ม) เดือนกันยายน 2553 อยู่ที่ 97.4 ลดลงเมื่อเทียบกับเดือนเดียวกันของปีก่อน ร้อยละ 4.2 ส่วนอัตราการใช้จ่ายการลงทุนผลิตมีค่าดัชนีอยู่ที่ 48.3 เพิ่มขึ้นจากช่วงเดียวกันของปีก่อน ร้อยละ 1.3

การจัดตั้งและสิ้นสภาพกิจการเดือนกันยายน 2553 พบว่า ในส่วนการจัดตั้งกิจการใหม่จำนวน 4,959 ราย เพิ่มขึ้นจากเดือนเดียวกันของปีก่อนร้อยละ 11.0 ส่วนการยกเลิกกิจการมีจำนวน 1,336 ราย ลดลงจากเดือนเดียวกันของปีก่อนร้อยละ 3.4

เมื่อพิจารณาด้านการส่งออกเดือนกันยายน 2553 พบว่า SMEs มีมูลค่าการส่งออก 159,868.09 ล้านบาท ขยายตัวเพิ่มขึ้นร้อยละ 4.3 เมื่อเทียบกับเดือนเดียวกันของปีก่อน แต่หดตัวลงร้อยละ 6.4 เมื่อเทียบกับเดือนก่อนหน้า โดยสินค้าสำคัญที่มีการขยายตัวของการส่งออกสูง ได้แก่ หมวดยาง และของทำด้วยยาง หมวดยานยนต์ และส่วนประกอบ และหมวดเครื่องจักร คอมพิวเตอร์ และอุปกรณ์ ส่วนตลาดที่มีการขยายตัวการส่งออกสูง ได้แก่ อินโดนีเซีย จีน และมาเลเซีย ตามลำดับ

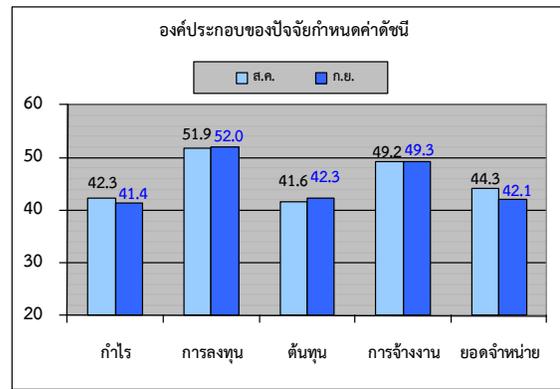


ดัชนีความเชื่อมั่นผู้ประกอบการภาคการค้าและบริการรายเดือน (TSSI)

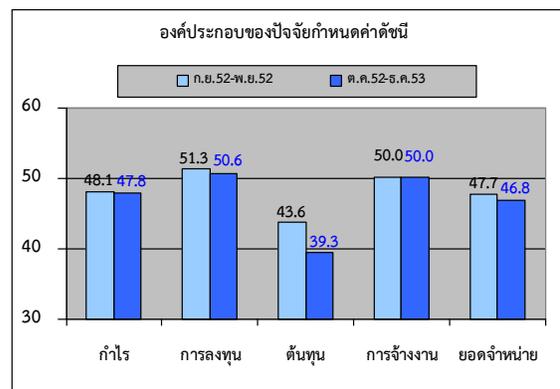
❖ ความเชื่อมั่น TSSI (SMEs) ประจำเดือน กันยายน ปี 2553



❖ ดัชนี TSSI SMEs ภาคการค้าและบริการ กันยายน 2553 เท่ากับ 49.3 ปรับตัวลดลงจาก 49.7 ในเดือนก่อน โดยองค์ประกอบปรับตัวลดลงได้แก่ ด้านกำไร ต้นทุน การจ้างงานและยอดจำหน่าย เป็นหลัก เนื่องจากเป็นช่วงฤดูฝนยอดจำหน่ายของผู้ประกอบการจะปรับตัวลดลงเป็นปกติ อีกทั้งในปีนี้มีฝนตกมากในหลายพื้นที่ส่งผลให้ในช่วงระยะเวลาดำเนินการสำรวจในหลายพื้นที่เริ่มประสบปัญหาหน้าท่วมซึ่งจะเป็นอุปสรรคอย่างมากต่อการดำเนินธุรกิจในระยะเวลาดังกล่าว ประชาชนและผู้ประกอบการยังคงมีความกังวลต่อสถานการณ์ทางการเมืองอยู่บ้างในระยะนี้แม้สถานการณ์จะคลี่คลายไปมากแล้วเมื่อเทียบกับช่วงที่ผ่านมา



❖ ดัชนีคาดการณ์ 3 เดือนปรับตัวเพิ่มขึ้นจากเดือนก่อนที่ระดับ 54.0 มาอยู่ 55.1 ตามการเพิ่มขึ้นขององค์ประกอบด้านกำไร การลงทุน และยอดจำหน่าย เป็นผลมาจากการที่ผู้ประกอบการยังคงมองว่าเศรษฐกิจในประเทศมีสัญญาณการฟื้นตัวที่ค่อนข้างชัดเจน ผนวกกับการขยายตัวของประเทศของประเทศคู่ค้าหลักที่มีการขยายตัวในระดับที่ดี และมีการฟื้นตัวเร็วกว่าที่คาดไว้ส่งผลผ่านมูลค่าการส่งออกของไทยที่มีการขยายตัวในระดับสูงต่อเนื่อง

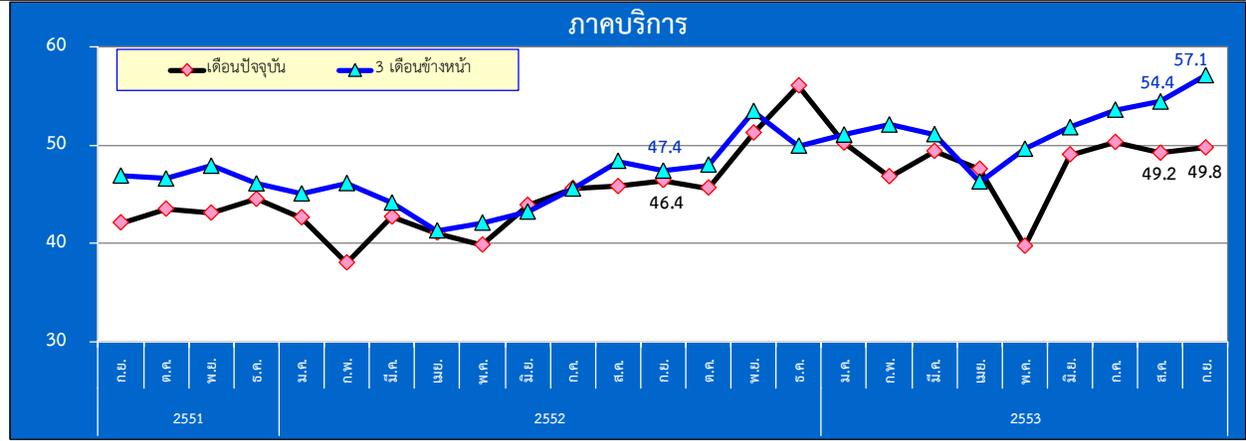


ดัชนีความเชื่อมั่นผู้ประกอบการการค้าและบริการรายเดือน (TSSI)

❖ ความเชื่อมั่น TSSI (SMEs) ประจำเดือน กันยายน ปี 2553



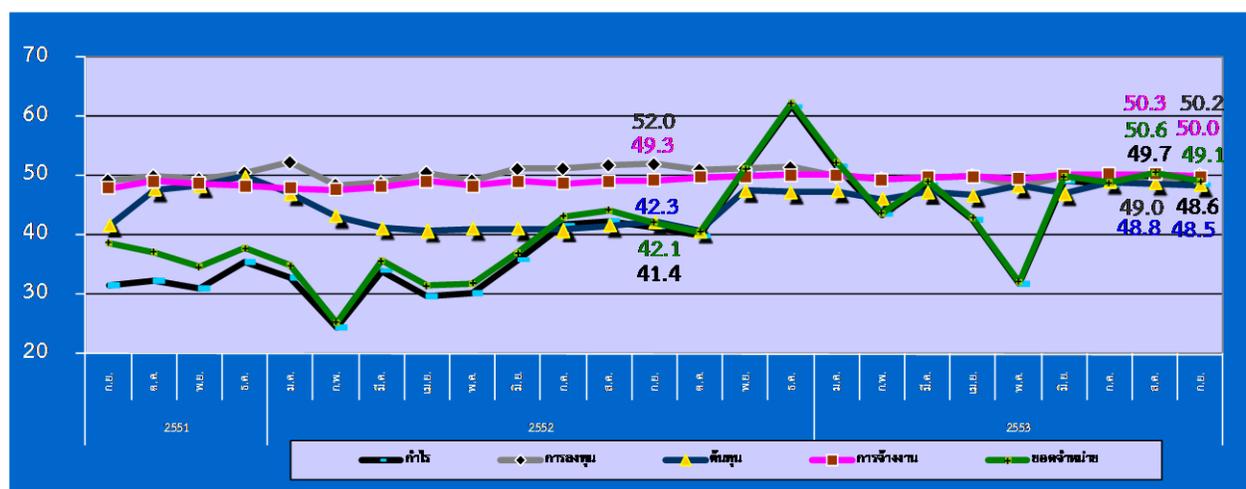
ดัชนี TSSI SMEs ภาคการค้าส่งและค้าปลีก กันยายน เท่ากับ 48.9 ปรับตัวลดลงจาก 50.0 ในเดือนก่อน โดยเฉพาะด้านกำไร การจ้างงานและยอดจำหน่าย ในส่วนภาคการค้าส่ง กันยายน 2553 อยู่ในระดับลดลงเท่ากับ 46.6 สาขาที่ปรับตัวลดลงได้แก่ค้าส่งสินค้าเกษตร สำหรับภาคการค้าปลีก กันยายน 2553 ลดลงเท่ากับ 49.5 ในสาขาค้าปลีกรถจักรยานยนต์/รถยนต์ เนื่องจากเกษตรกรต้องเผชิญสถานการณ์น้ำท่วมส่งผลกระทบต่อปริมาณผลผลิตทางการเกษตรที่มีการปรับตัวลดลง และสถานการณ์ด้านยอดจำหน่ายของกิจการค้าปลีก จักรยานยนต์/รถยนต์ชะลอตัวลงอันเนื่องมาจากเป็นช่วงฤดูฝน อีกทั้งในหลายพื้นที่เริ่มประสบกับปัญหาน้ำท่วมซึ่งจะส่งผลต่อยอดจำหน่ายสินค้าในกลุ่มนี้ค่อนข้างมาก



ดัชนี TSSI SMEs ภาคบริการ กันยายน 2553 เท่ากับ 49.8 ปรับตัวเพิ่มขึ้นเล็กน้อยจาก 49.2 ในเดือนก่อน และเมื่อเปรียบเทียบกับปีก่อนอยู่ในระดับที่มากกว่า สาขารูทิจที่มีการปรับตัวลดลงสูง ได้แก่ กิจการการขนส่งสินค้า เนื่องจากเป็นช่วงฤดูฝนส่งผลให้ปริมาณการจำหน่ายสินค้าอุตสาหกรรมชะลอตัวลงเป็นส่วนใหญ่ อีกทั้งในหลายพื้นที่เริ่มประสบกับปัญหาน้ำท่วมซึ่งเป็นอุปสรรคสำคัญต่อการดำเนินการขนส่งสินค้าซึ่งส่งผลให้ยอดการให้บริการด้านการขนส่งสินค้าชะลอตัวลง

ดัชนีความเชื่อมั่นผู้ประกอบการภาคการค้าและบริการรายเดือน (TSSI)

❖ ความเชื่อมั่น TSSI (SMEs) แยกตามองค์ประกอบธุรกิจปี กันยายน 2551 - กันยายน 2553

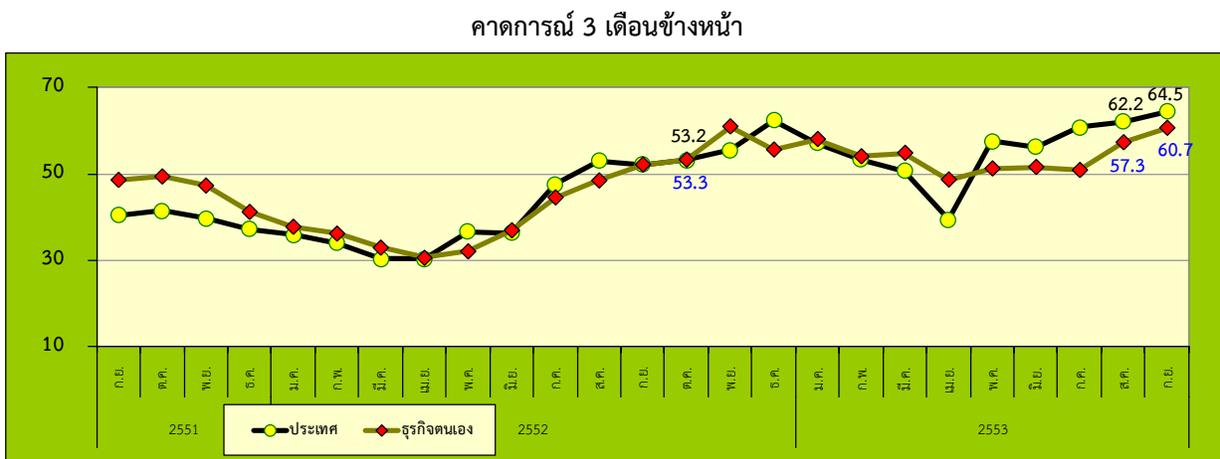
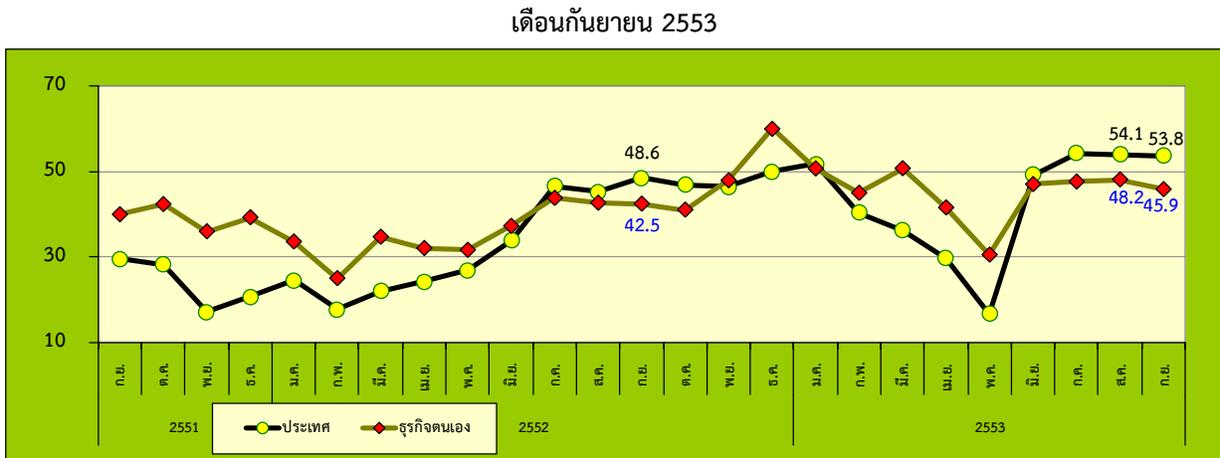


- ❖ องค์ประกอบของดัชนีที่ปรับตัวลดลง ได้แก่ ดัชนีกำไร ต้นทุน การจ้างงานและยอดจำหน่าย โดยค่าดัชนีที่ปรับลดลงจากเดือนสิงหาคม 2553 อยู่ที่ระดับ 49.7 48.5 50.0 และ 49.1 ตามลำดับ
- ❖ องค์ประกอบของดัชนีที่ปรับตัวเพิ่มขึ้นได้แก่ ดัชนีด้านการลงทุน โดยค่าดัชนีเท่ากับ 50.2

ที่มา : รายงานดัชนีความเชื่อมั่นผู้ประกอบการภาคการค้าและบริการ เดือนกันยายน 2553

ดัชนีความเชื่อมั่นผู้ประกอบการภาคการค้าและบริการรายเดือน (TSSI)

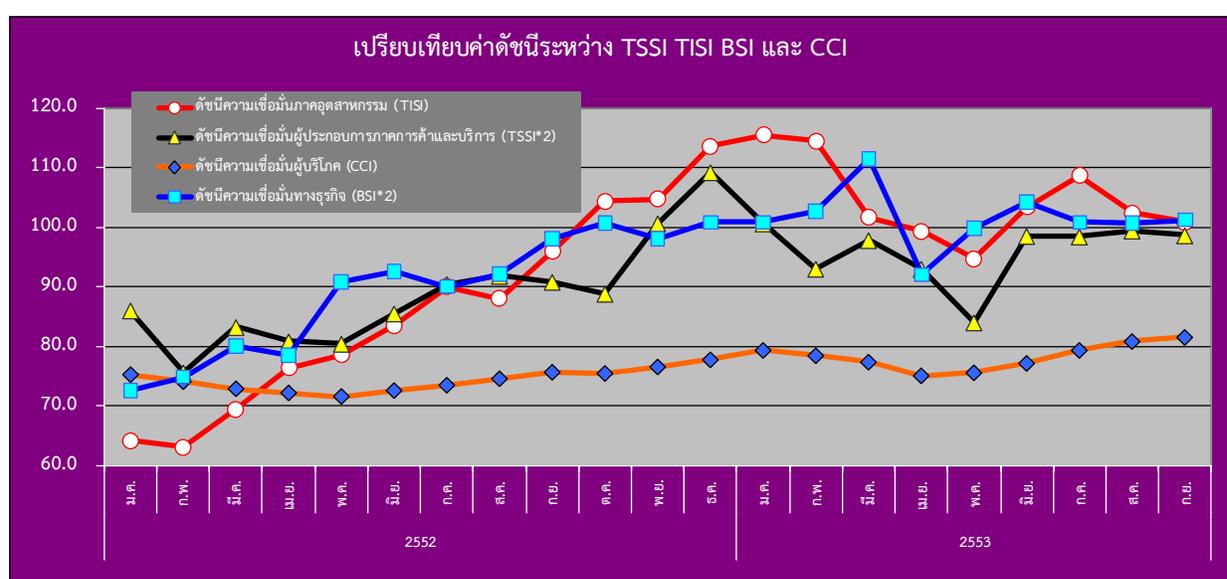
❖ ความเชื่อมั่นต่อภาวะเศรษฐกิจประเทศและธุรกิจตนเองของ SMEs



❖ ค่าดัชนีความเชื่อมั่นต่อทั้งภาวะเศรษฐกิจประเทศและธุรกิจตนเองในเดือน กันยายน 2553 ปรับตัวลดลงอยู่ที่ระดับ 53.8 และ 45.9 จากระดับ 54.1 และ 48.2 ตามลำดับ ในเดือนก่อน สำหรับดัชนีคาดการณ์ 3 เดือนข้างหน้า ความเชื่อมั่นต่อทั้งเศรษฐกิจประเทศและธุรกิจตนเองปรับตัวเพิ่มขึ้นจากเดือนก่อน

ดัชนีความเชื่อมั่นผู้ประกอบการภาคการค้าและบริการรายเดือน (TSSI)

❖ เปรียบเทียบดัชนีความเชื่อมั่น 4 ภาคธุรกิจระหว่าง TSSI, TISI, BSI และ CCI รายเดือน

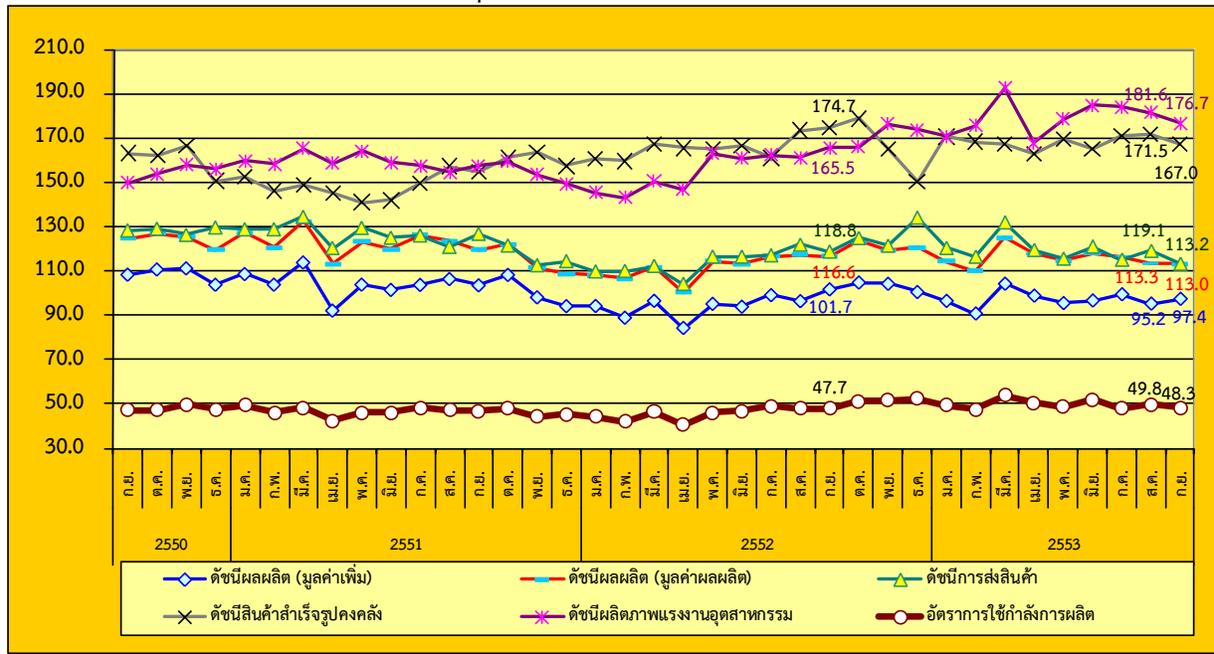


- ❖ ค่าดัชนีความเชื่อมั่นในภาพรวมของดัชนีทั้ง 4 ภาคธุรกิจ ได้แก่ TSSI TISI ปรับตัวลดลง ส่วน CCI BSI ปรับตัวเพิ่มขึ้นจากเดือนก่อนโดยค่าดัชนีทั้ง 4 ภาคธุรกิจในเดือนกันยายน 2553 อยู่ที่ระดับ 99.4 102.4 80.8 และ 100.6 ตามลำดับ
- ❖ ดัชนี TSSI ปรับตัวลดลง ในเดือนกันยายน 2553 โดยปัจจัยที่มีผลกระทบต่อด้านลบได้แก่ ความกังวลเกี่ยวกับค่าครองชีพที่ปรับตัวสูงขึ้นไม่สอดคล้องกับรายได้ที่ได้รับในปัจจุบัน ระดับราคาน้ำมันขายปลีกปรับเพิ่มสูงขึ้น สถานการณ์น้ำท่วมในหลายพื้นที่ของภาคใต้ สถานการณ์ความไม่สงบในแถบประเทศแอฟริกาและตะวันออกกลางส่งผลต่อระดับราคาน้ำมันในตลาดโลกให้ปรับตัวสูงขึ้นอย่างต่อเนื่อง
- ❖ ดัชนี CCI ปรับตัวเพิ่มขึ้นต่อเนื่อง เป็นเดือนที่ 5 เนื่องจากผู้บริโภคเริ่มมีความหวังว่าสถานการณ์ต่างๆ น่าจะปรับตัวดีขึ้น โดยเฉพาะสถานการณ์ทางการเมืองที่มีเสถียรภาพมากขึ้นจะส่งผลดีต่อการฟื้นตัวของเศรษฐกิจไทยในอนาคต แม้ว่าความกังวลมากขึ้นเกี่ยวกับการแข็งค่าอย่างรวดเร็วของเงินบาท
- ❖ ดัชนี BSI ปรับตัวเพิ่มขึ้น ผู้ประกอบการมีความเชื่อมั่นเพิ่มขึ้นในด้านการผลิต การลงทุน ผลประกอบการและการจ้างงาน ขณะที่มีความเชื่อมั่นลดลงในด้านคำสั่งซื้อและด้านต้นทุน อันเนื่องมาจากราคาวัตถุดิบที่เพิ่มสูงขึ้น
- ❖ ดัชนี TISI ปรับตัวลดลง แต่ความเชื่อมั่นยังคงมีค่าเกิน 100 แสดงถึงความเชื่อมั่นยังอยู่ในระดับดี ค่าความเชื่อมั่นที่ลดลงเกิดจากองค์ประกอบด้านยอดคำสั่งซื้อโดยรวม ยอดขายโดยรวม ต้นทุนประกอบการและผลประกอบการ ปัจจัยที่ส่งผลกระทบต่อความเชื่อมั่น คือ การแข็งค่าของเงินบาทอย่างต่อเนื่อง กระทบต่อผู้ประกอบการภาคการส่งออก ความกังวลเกี่ยวกับสถานการณ์ทางการเมืองเหตุการณ์ลอบวางระเบิดหลายครั้งในพื้นที่กรุงเทพมหานคร ภาวะน้ำท่วมในหลายพื้นที่ ประกอบกับภาวะเศรษฐกิจโลกยังคงมีความเปราะบาง

ดัชนีผลผลิตอุตสาหกรรม SMEs รายเดือน

❖ ดัชนีผลผลิตอุตสาหกรรม SMEs รายเดือน (ณ เดือนกันยายน 2553)

ดัชนีผลผลิตอุตสาหกรรม SMEs เดือนกันยายน 2553



ที่มา : สำนักงานเศรษฐกิจอุตสาหกรรม

ประมวลโดย : สำนักงานส่งเสริมวิสาหกิจขนาดกลางและขนาดย่อม

หมายเหตุ : (*) เป็นดัชนีรวมเบื้องต้นของ 33 อุตสาหกรรม

	กันยายน 2553		
	ดัชนี (*)	อัตราการเปลี่ยนแปลงเมื่อเทียบกับเดือนก่อน (%)	อัตราการเปลี่ยนแปลงเมื่อเทียบกับเดือนเดียวกันของปีก่อน (%)
ดัชนีผลผลิต (มูลค่าเพิ่ม)	97.42	2.29	-4.20
ดัชนีผลผลิต (มูลค่าผลผลิต)	113.05	-0.26	-3.04
ดัชนีการส่งสินค้า	113.22	-4.91	-4.67
ดัชนีสินค้าสำเร็จรูปคงคลัง	167.04	-2.59	-4.36
ดัชนีอัตราส่วนสินค้าสำเร็จรูปคงคลัง	238.83	11.26	-19.97
ดัชนีแรงงานในภาคอุตสาหกรรม	59.88	2.20	5.79
ดัชนีผลิตภาพแรงงานอุตสาหกรรม	176.67	-2.69	6.76
อัตรการใช้กำลังการผลิต	48.33		

ดัชนีผลผลิตอุตสาหกรรม (มูลค่าเพิ่ม) SMEs เดือน กันยายน 2553 อยู่ที่ระดับ 97.42 เพิ่มขึ้นร้อยละ 2.29

ดัชนีในเดือนกันยายน 2553 เมื่อเทียบกับเดือนก่อนพบว่า ดัชนีผลผลิตอุตสาหกรรม (มูลค่าเพิ่ม) ดัชนีอัตราส่วนสินค้าสำเร็จรูปคงคลัง ดัชนีแรงงานในภาคอุตสาหกรรม เพิ่มขึ้น แต่ดัชนีการส่งสินค้า ดัชนีสินค้าสำเร็จรูปคงคลัง ดัชนีผลิตภาพแรงงานอุตสาหกรรมลดลง

ที่มา : สำนักงานเศรษฐกิจอุตสาหกรรม

ประมวลโดย : สำนักงานส่งเสริมวิสาหกิจขนาดกลางและขนาดย่อม

หมายเหตุ : (*) เป็นดัชนีรวมเบื้องต้นของ 33 อุตสาหกรรม

ดัชนีผลผลิตอุตสาหกรรม SMEs รายเดือน

❖ ดัชนีผลผลิตอุตสาหกรรม SMEs เฉลี่ย ระหว่างเดือนกันยายน – กันยายน 2553 (ณ เดือนกันยายน 2553)

ดัชนีผลผลิตอุตสาหกรรม SMEs เฉลี่ย เทียบกับช่วงเดียวกันของปีก่อน

	ปี 2552 (ม.ค. – ก.ย.)	ปี 2553* (ม.ค. – ก.ย.)	อัตราการ เปลี่ยนแปลง
ดัชนีผลผลิต (มูลค่าเพิ่ม)	94.41	97.17	2.93
ดัชนีผลผลิต (มูลค่าผลผลิต)	111.58	115.81	3.79
ดัชนีการส่งสินค้า	114.07	119.13	4.43
ดัชนีสินค้าสำเร็จรูปคงคลัง	165.93	168.05	1.28
ดัชนีอัตราส่วนสินค้าสำเร็จรูปคงคลัง	269.76	230.71	-14.47
ดัชนีแรงงานในภาคอุตสาหกรรม	55.69	58.71	4.44
ดัชนีผลิตภาพแรงงานอุตสาหกรรม	156.28	179.13	14.62
อัตราการใช้จ่ายการลงทุน	45.67	49.72	8.87

ดัชนีผลผลิตอุตสาหกรรม SMEs (มูลค่าเพิ่ม) เฉลี่ยปี 2553 (มกราคม – กันยายน) อยู่ที่ระดับ 97.17 เพิ่มขึ้นร้อยละ 2.93 จากค่าเฉลี่ยปี 2552 (มกราคม – ตุลาคม) ที่อยู่ที่ระดับ 94.41 ส่วนอัตราการใช้จ่ายการลงทุน ค่าเฉลี่ยปี 2553 อยู่ที่ระดับ 49.72 เพิ่มขึ้นร้อยละ 8.87 จากค่าเฉลี่ยปี 2552 อยู่ที่ระดับ 45.67

ที่มา : สำนักงานเศรษฐกิจอุตสาหกรรม

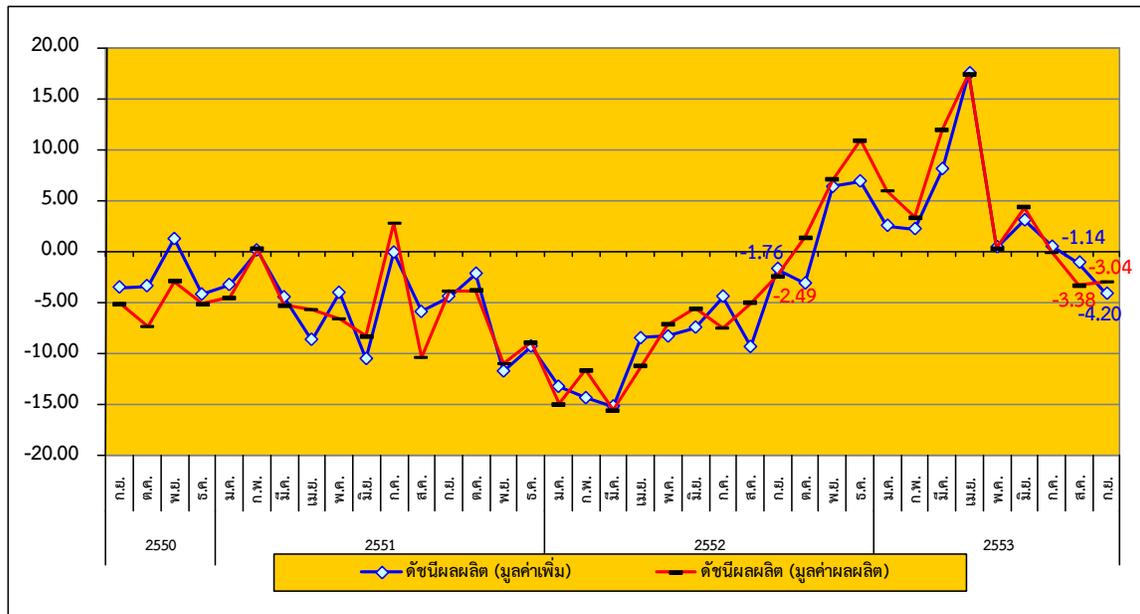
ประมวลโดย : สำนักงานส่งเสริมวิสาหกิจขนาดกลางและขนาดย่อม

หมายเหตุ : (*) เป็นดัชนีรวมเบื้องต้นของ 33 อุตสาหกรรม

ดัชนีผลผลิตอุตสาหกรรม SMEs รายเดือน

❖ ดัชนีผลผลิตอุตสาหกรรม SMEs รายเดือน (ณ เดือนกันยายน 2553)

อัตราการขยายตัวของดัชนีผลผลิตอุตสาหกรรม SMEs (ณ เดือนกันยายน 2553) Y-O-Y



ที่มา : สำนักงานเศรษฐกิจอุตสาหกรรม

ประมวลโดย : สำนักงานส่งเสริมวิสาหกิจขนาดกลางและขนาดย่อม

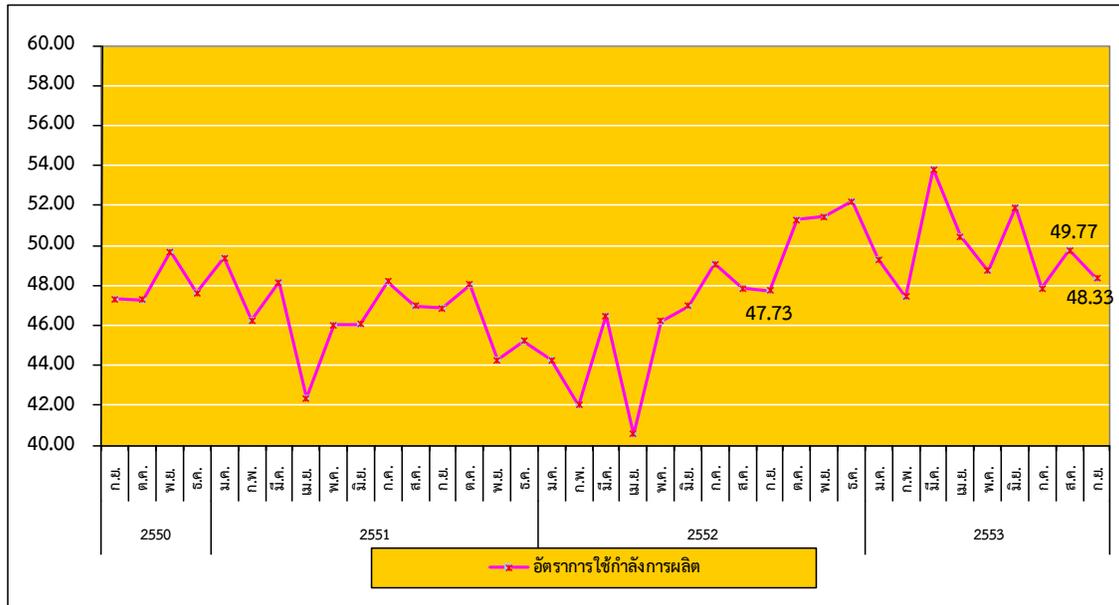
อัตราการขยายตัวของดัชนีผลผลิตถ่วงน้ำหนัก (มูลค่าเพิ่ม) และอัตราการขยายตัวของดัชนีผลผลิตถ่วงน้ำหนัก (มูลค่าผลผลิต) ระหว่าง กันยายน 2550 – กันยายน 2553 มีแนวโน้มการปรับตัวที่ลดลง และมีการขยายตัวลดลงเมื่อเทียบกับช่วงเดียวกันของปีก่อน

อัตราการขยายตัวของดัชนีผลผลิตถ่วงน้ำหนัก (มูลค่าเพิ่ม) ในเดือนกันยายน 2553 ลดลง เมื่อเทียบกับเดือนเดียวกันของปีที่แล้วลดลงร้อยละ 4.20 สำหรับอัตราการขยายตัวของดัชนีผลผลิตถ่วงน้ำหนัก (มูลค่าผลผลิต) ในเดือนกันยายน 2553 เมื่อเทียบกับปีก่อนลดลงเท่ากับร้อยละ 3.04 แสดงให้เห็นว่า การขยายตัวของดัชนีผลผลิตอุตสาหกรรม SMEs มีการเติบโตที่ลดลงจากปีก่อน

ดัชนีผลผลิตอุตสาหกรรม SMEs รายเดือน

❖ ดัชนีผลผลิตอุตสาหกรรม SMEs รายเดือน (ณ เดือนกันยายน 2553)

อัตราการใช้กำลังการผลิตของอุตสาหกรรม SMEs (กันยายน 2550 - กันยายน 2553)



ที่มา : สำนักงานเศรษฐกิจอุตสาหกรรม

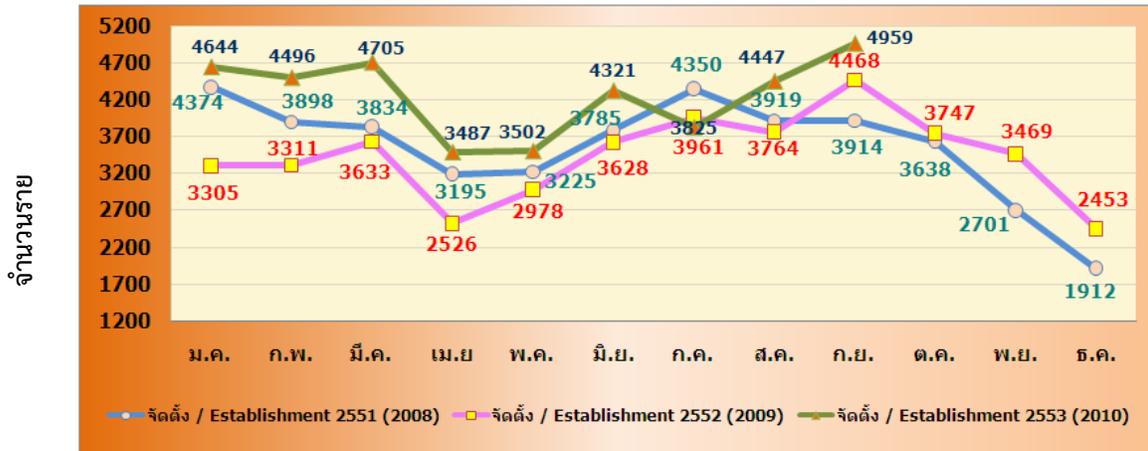
ประมวลโดย : สำนักงานส่งเสริมวิสาหกิจขนาดกลางและขนาดย่อม

อัตราการใช้กำลังการผลิต (Capacity Utilization) สะท้อนถึงอัตราการใช้ทรัพยากรในการผลิตสินค้า โดยแนวโน้มและการเคลื่อนไหวของอัตราการใช้กำลังการผลิตของ SMEs ระหว่าง กันยายน 2550 - กันยายน 2553 มีแนวโน้มลดลง โดยในเดือนกันยายน 2553 อัตราการใช้กำลังการผลิตปรับตัวลดลงจากเดือนสิงหาคม 2553 ซึ่งเท่ากับ 49.77 เป็น 48.33 ในเดือนกันยายน 2553 แต่อัตราการใช้กำลังการผลิตปรับตัวอยู่ในระดับสูงกว่าช่วงเดียวกันของปีก่อนร้อยละ 47.73

การจัดตั้งและยกเลิกกิจการ ประจำเดือนกันยายน 2553

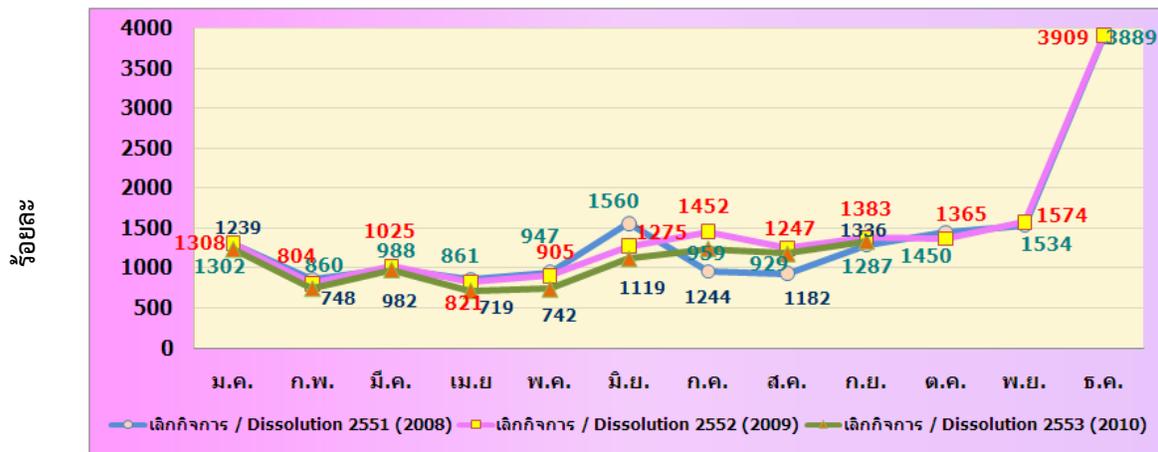
❖ การจัดตั้งและยกเลิกกิจการ

การจัดตั้งกิจการ รายเดือน (ม.ค. 2551 - ก.ย. 2553)



ที่มา : กรมพัฒนาธุรกิจการค้า
ประมวลผลโดย สำนักงานส่งเสริมวิสาหกิจขนาดกลางและขนาดย่อม

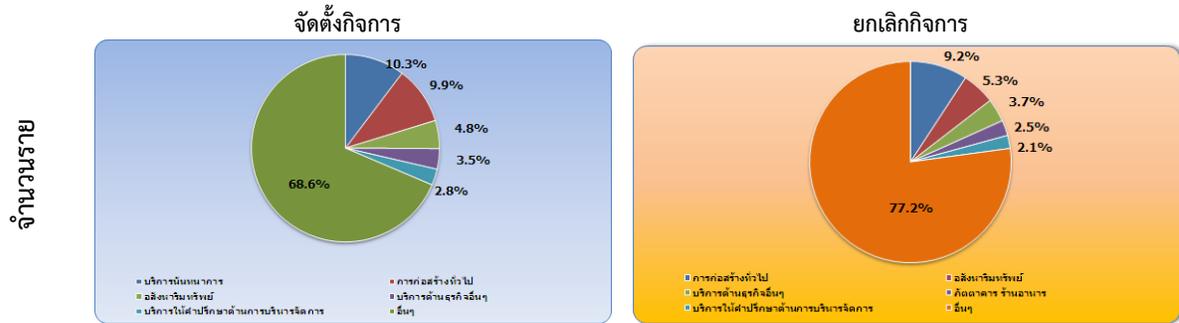
การยกเลิกกิจการ รายเดือน (ม.ค. 2551 - ก.ย. 2553)



ที่มา : กรมพัฒนาธุรกิจการค้า
ประมวลผลโดย สำนักงานส่งเสริมวิสาหกิจขนาดกลางและขนาดย่อม

การจัดตั้งและยกเลิกกิจการ

การจัดตั้งและสิ้นสภาพกิจการ รายเดือน (ก.ย. 2553)



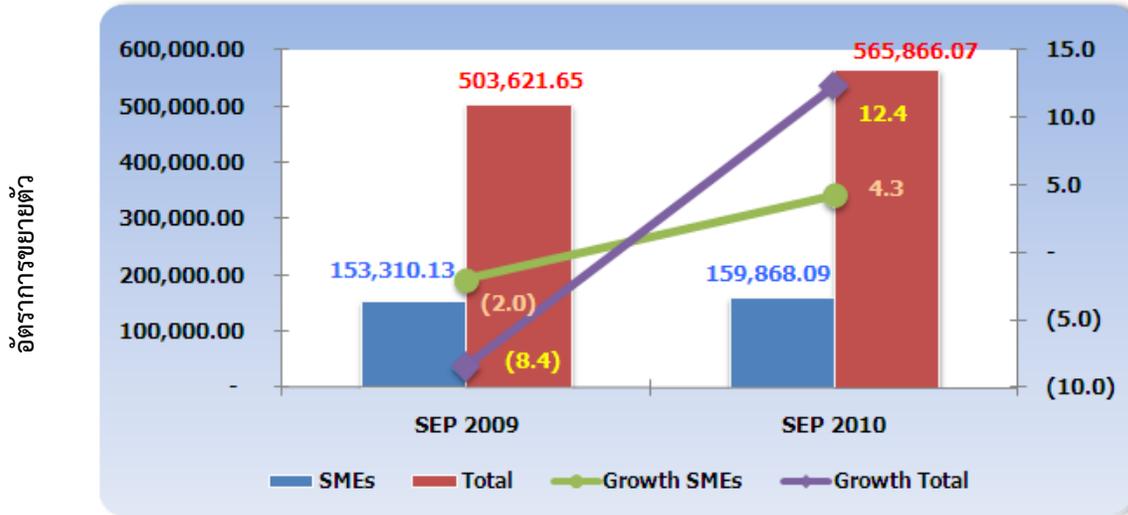
ที่มา : กรมพัฒนาธุรกิจการค้า ประมวลผลโดย สำนักงานส่งเสริมวิสาหกิจขนาดกลางและขนาดย่อม

การจัดตั้งและยกเลิกกิจการเดือน ก.ย. 2553 มีกิจการที่จัดตั้งใหม่ในเดือนนี้จำนวน 4,959 ราย มีการเลิกกิจการจำนวน 1,336 ราย โดยกิจการใหม่ที่จัดตั้งอยู่ในประเภทธุรกิจบริการอื่น ๆ ร้อยละ 10.3 รองลงมาอยู่ในการก่อสร้างอาคารทั่วไป ร้อยละ 9.9 ส่วนการยกเลิกกิจการนั้น จะอยู่ในประเภทธุรกิจการก่อสร้างทั่วไป ร้อยละ 9.2 รองลงมาอยู่ในบริการอสังหาริมทรัพย์ ร้อยละ 5.3

การค้าระหว่างประเทศของประเทศ และวิสาหกิจขนาดกลางและขนาดย่อม

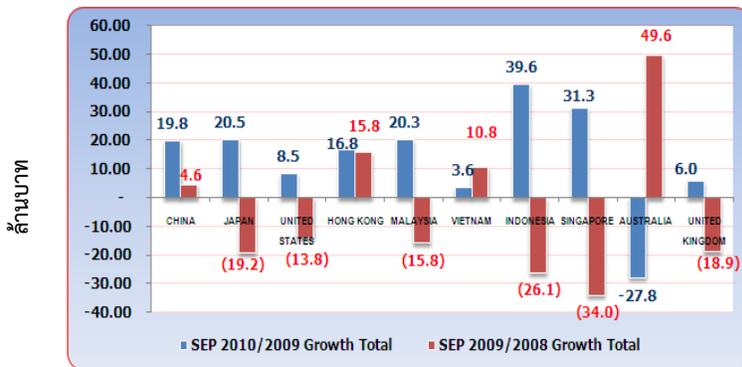
❖ การส่งออกของประเทศ

มูลค่าและอัตราการขยายตัวของการส่งออกของประเทศและ SMEs (ก.ย. 2553)



ที่มา : กรมศุลกากร ประมวลผลโดย สำนักงานส่งเสริมวิสาหกิจขนาดกลางและขนาดย่อม

อัตราการขยายตัวการส่งออกของประเทศ (ก.ย. 2553)



ที่มา : กรมศุลกากร
ประมวลผลโดย สำนักงานส่งเสริมวิสาหกิจขนาดกลางและขนาดย่อม

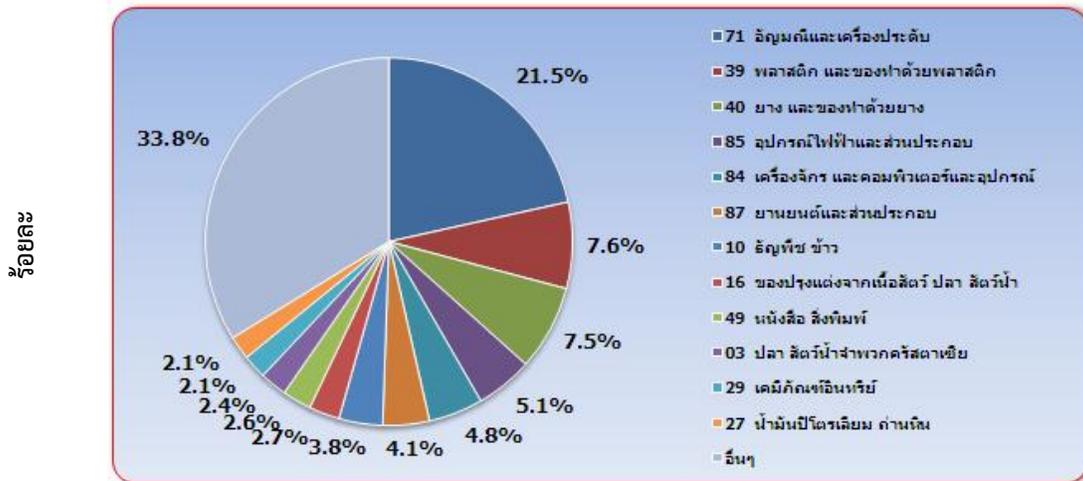
ส่วนสินค้าส่งออกที่สำคัญของประเทศในเดือน ก.ย. 2553 ได้แก่ สินค้าในหมวดเครื่องจักร และคอมพิวเตอร์และอุปกรณ์ รองลงมาได้แก่ หมวดอุปกรณ์ไฟฟ้าและส่วนประกอบ และหมวดยานยนต์ และส่วนประกอบ เป็นต้น

การส่งออกของประเทศเดือน ก.ย. 2553 มีมูลค่าการส่งออกอยู่ที่ 565,866.07 ล้านบาท ขยายตัวจากเดือนเดียวกันของปีก่อน ร้อยละ 12.4 เนื่องจากสต็อกของผู้นำเข้าในต่างประเทศที่ลดลง ทำให้ผู้ซื้อในต่างประเทศเริ่มกลับมาซื้อมากขึ้น ทั้งสินค้าเกษตรและอุตสาหกรรม โดยประเทศที่มีการขยายตัวสูงได้แก่ ประเทศญี่ปุ่น ซึ่งในเดือนนี้มีการขยายตัวสูงร้อยละ 20.5 ส่วนประเทศสหรัฐอเมริกา ขยายตัวเพิ่มขึ้นร้อยละ 8.5 และประเทศจีน มีการขยายตัวร้อยละ 19.8 ส่วนประเทศในกลุ่มอาเซียน เช่น ประเทศอินโดนีเซีย และสิงคโปร์ ขยายตัวเพิ่มขึ้นถึงร้อยละ 39.6 และ 31.3 ตามลำดับ

การค้าระหว่างประเทศของวิสาหกิจขนาดกลางและขนาดย่อม

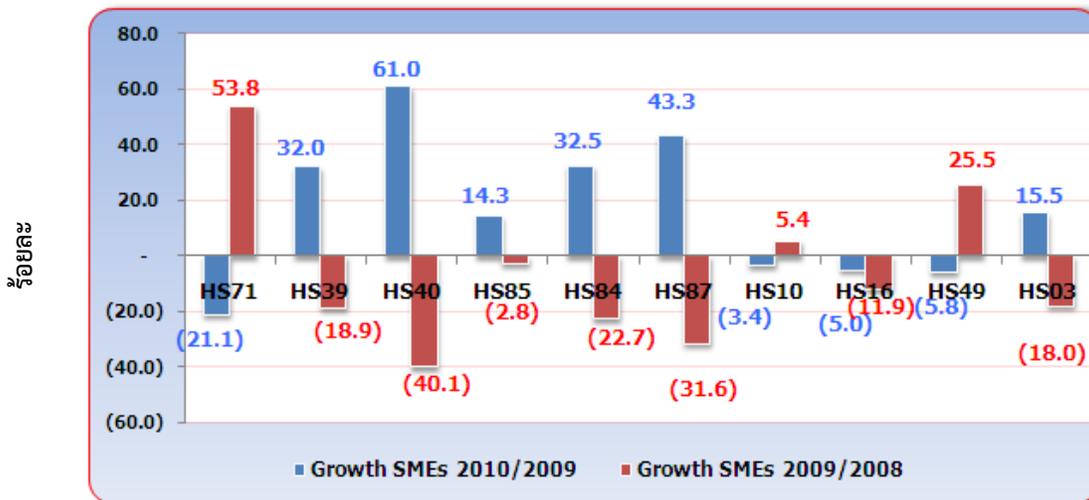
❖ การส่งออกของวิสาหกิจขนาดกลางและขนาดย่อม

สัดส่วนมูลค่าการส่งออกของวิสาหกิจขนาดกลางและขนาดย่อม จำแนกสินค้าสำคัญ (ก.ย. 2553)



ที่มา : กรมศุลกากร ประมวลผลโดย สำนักงานส่งเสริมวิสาหกิจขนาดกลางและขนาดย่อม

อัตราการขยายตัวของวิสาหกิจขนาดกลางและขนาดย่อม จำแนกตามหมวดสินค้าสำคัญ (ก.ย. 2553)

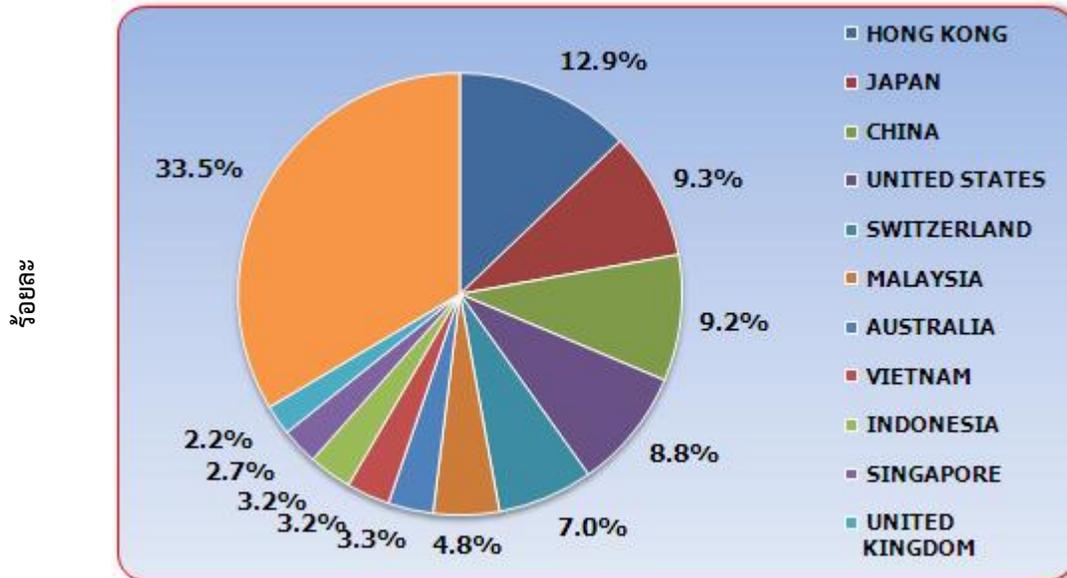


ที่มา : กรมศุลกากร ประมวลผลโดย สำนักงานส่งเสริมวิสาหกิจขนาดกลางและขนาดย่อม

สัดส่วนของการส่งออกของ SMEs เดือน ก.ย. 2553 จำแนกหมวดสินค้า พบว่า สินค้าที่มีสัดส่วนสูงที่สุดอยู่ในหมวดอัญมณี และเครื่องประดับ มีสัดส่วนร้อยละ 21.5 รองลงมาอยู่ในหมวดพลาสติก และของทำด้วยพลาสติก มีสัดส่วนร้อยละ 7.6 ส่วนหมวดยาง และของทำด้วยยาง มีสัดส่วนร้อยละ 7.5 ส่วนสินค้าอุตสาหกรรมเช่น เครื่องจักร อุปกรณ์เครื่องใช้ไฟฟ้า และอุปกรณ์ไฟฟ้าและส่วนประกอบ มีสัดส่วนอยู่ที่ร้อยละ 5.1 และ 4.8 ตามลำดับ ส่วนหมวดสินค้าสำคัญที่มีอัตราการขยายตัวสูงเมื่อเทียบกับเดือนเดียวกันของปีก่อน ได้แก่ หมวดยาง และของทำด้วยยาง ซึ่งมีอัตราการขยายตัวสูงร้อยละ 61.0 รองลงมาคือ หมวดยานยนต์ และส่วนประกอบ และหมวดเครื่องจักร คอมพิวเตอร์ และอุปกรณ์ ตามลำดับ

การค้าระหว่างประเทศของวิสาหกิจขนาดกลางและขนาดย่อม

สัดส่วนการส่งออกของวิสาหกิจขนาดกลางและขนาดย่อม จำแนกตามประเทศคู่ค้า (ก.ย. 2553)



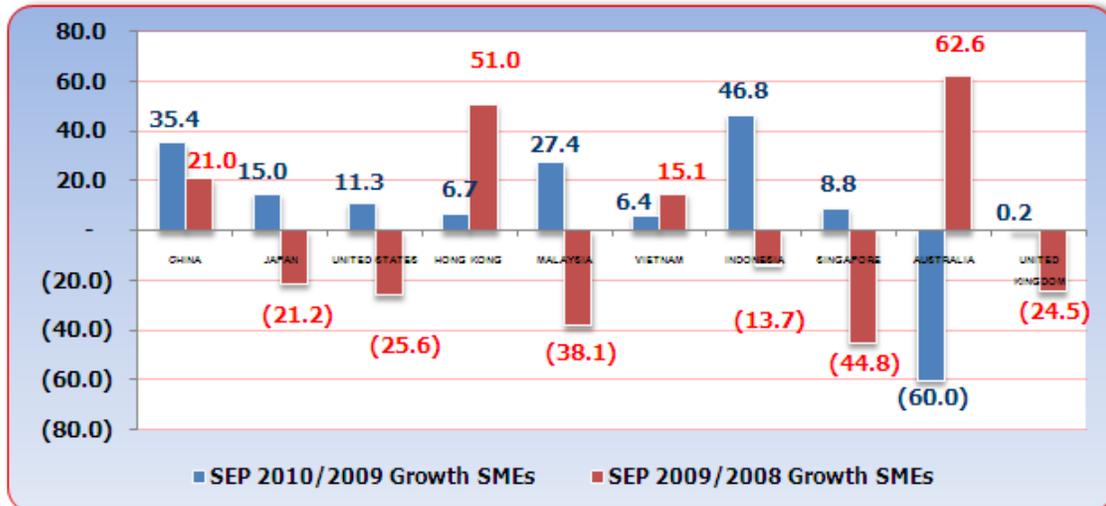
ที่มา : กรมศุลกากร ประมวลผลโดย สำนักงานส่งเสริมวิสาหกิจขนาดกลางและขนาดย่อม

การส่งออกของ SMEs เดือน ก.ย. 2553 จำแนกตามประเทศการส่งออก พบว่าสัดส่วนของการส่งออกไปยังประเทศฮ่องกง มีสัดส่วนสูงที่สุดคิดเป็นร้อยละ 12.9 รองลงมาได้แก่ประเทศญี่ปุ่น และประเทศจีน คิดเป็นร้อยละ 9.3 และ 9.2 ตามลำดับ ส่วนประเทศสหรัฐอเมริกา มีสัดส่วนร้อยละ 8.8 นอกจากนั้น การค้าในประเทศอาเซียน เช่น มาเลเซีย เวียดนาม อินโดนีเซีย ฟิลิปปินส์ ก็ยังมีบทบาทสำคัญอย่างมากเช่นเดียวกัน โดยที่ประเทศมาเลเซีย มีสัดส่วนในการส่งออกสูงสุดในกลุ่มประเทศอาเซียน คือมีสัดส่วนร้อยละ 4.8

การค้าระหว่างประเทศของวิสาหกิจขนาดกลางและขนาดย่อม

❖ การส่งออกของวิสาหกิจขนาดกลางและขนาดย่อม

อัตราการขยายตัวจำแนกประเทศที่สำคัญ (ก.ย. 2553)



ที่มา : กรมศุลกากร

ประมวลผลโดย สำนักงานส่งเสริมวิสาหกิจขนาดกลางและขนาดย่อม

การส่งออกของ SMEs จำแนกประเทศคู่ค้าที่สำคัญ พบว่ามีมูลค่าการส่งออกเพิ่มสูงขึ้นอย่างต่อเนื่อง โดยในเดือน ก.ย.2553 ประเทศจีน มีมูลค่าการส่งออกสูงจากเดือนเดียวกันของปีก่อนสูงถึงร้อยละ 35.4 ส่วนประเทศญี่ปุ่นมีมูลค่าการส่งออกเพิ่มขึ้นร้อยละ 15.0 จากเดือนเดียวกันของปีก่อน และประเทศฮ่องกง มีมูลค่าการส่งออกในเดือนนี้สูงขึ้นร้อยละ 6.7 ส่วนประเทศสหรัฐอเมริกา มีมูลค่าการส่งออกสูงขึ้นจากปีก่อนร้อยละ 11.3 เมื่อพิจารณาในประเทศในอาเซียน เอเชีย อย่างเช่น ประเทศอินโดนีเซีย จะมีมูลค่าการส่งออกสูงขึ้นอย่างมากจากปีที่ผ่านมา ถึงร้อยละ 46.8 จากผลสำเร็จจากข้อตกลงการค้าเสรีกับประเทศต่างๆ ทำให้การส่งออกขยายตัวเพิ่มขึ้นในอัตราสูง โดยเฉพาะประเทศจีน อินเดีย และกลุ่มประเทศในอาเซียน รวมทั้งความสำเร็จจากการดำเนินมาตรการเร่งรัดผลักดันการส่งออกร่วมกันระหว่างภาครัฐ และเอกชนที่ดำเนินการมาโดยตลอด และต่อเนื่อง

การส่งออกของ SMEs รายประเทศ พบว่า ประเทศญี่ปุ่นที่มีมูลค่าการส่งออกเพิ่มขึ้นร้อยละ 15.0 จากเดือนเดียวกันของปีก่อน เกิดจากการขยายตัวสูงในหมวดดีบุกและของทำด้วยดีบุก รองลงมาคือหมวดเครื่องจักร และคอมพิวเตอร์และอุปกรณ์ และหมวดยาง และของทำด้วยยาง เป็นต้น ส่วนสภาวะการส่งออกในตลาดสหรัฐอเมริกามีมูลค่าการส่งออกขยายตัวสูงขึ้นร้อยละ 11.3 เมื่อเทียบกับเดือนเดียวกันของปีก่อน โดยเป็นการขยายตัวสูงในสินค้าหมวดปลา สัตว์น้ำจำพวกครัสเตเชีย ร้อยละ 101.6 ส่วนสินค้าอุตสาหกรรม เช่น หมวดเครื่องจักร เครื่องคอมพิวเตอร์และอุปกรณ์ จะขยายตัวสูงขึ้นอย่างต่อเนื่อง ส่วนสภาวะการส่งออกในตลาดจีน พบว่ามูลค่าการส่งออกขยายตัวร้อยละ 35.4 จากการส่งออกสินค้าในหมวดธัญพืช ข้าว รองลงมาคือ หมวดยาง และของทำด้วยยาง และหมวดเคมีภัณฑ์อินทรีย์ ตามลำดับ